

**SUMÁRIO EXECUTIVO**

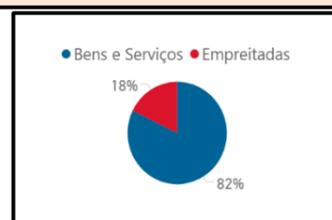
**N.º de anúncios de concursos publicados em Diário da República e de contratos publicados no portal BASE aumentam em julho de 2019**

Em julho de 2019 foram publicados mais 318 anúncios de concursos que no mês anterior. Os anúncios de julho representam um aumento da despesa prevista de 444% (na prossecução de concurso público com publicidade internacional), verificando-se uma variação positiva face ao período homólogo de 2018, tanto em número de procedimentos (+249), como no que respeita à despesa prevista (+1 857 M€).

Foram reportados ao portal BASE mais 2 628 contratos que em junho de 2019. Constatou-se assim, um acréscimo quer em número de contratos (+25,1%), quer em termos de despesa contratada (mais 266 M€).

Em termos homólogos (comparação com o mesmo mês do ano anterior), em julho de 2019 foram reportados ao portal BASE mais 1 736 contratos e mais 43 M€, que em julho de 2018.

**1 – Procedimentos concursais abertos - Anúncios publicados no Diário da República**  
(Fonte: Anúncios do Portal BASE)



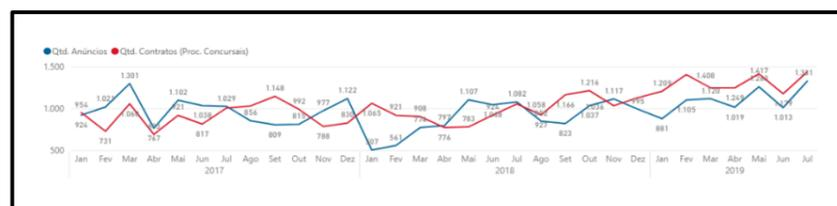
**1.1. Anúncios (comparação com mês anterior)**



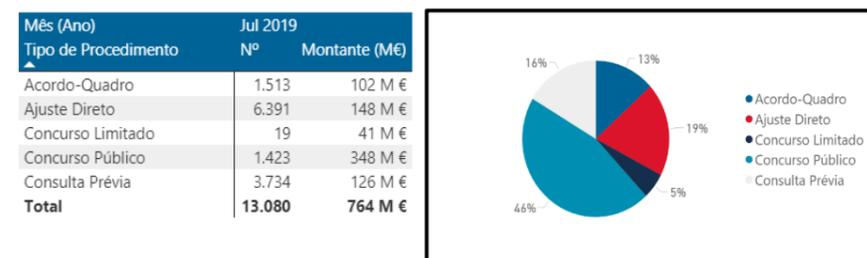
**1.2. Anúncios (comparação homóloga)**



**1.3. Anúncios vs contratos (procedimentos com publicidade)**



**2 – Contratos publicados**  
(Fonte: Portal BASE)



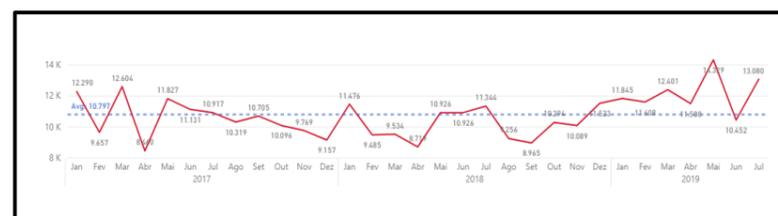
**2.1. Tipo de procedimento (comparação com mês anterior)**

Mês (Ano)	Jun 2019		Jul 2019	
Tipo de Procedimento	Nº	Montante (M€)	Nº	Montante (M€)
Acordo-Quadro	1.261	74 M €	1.513	102 M €
Ajuste Direto	5.275	138 M €	6.391	148 M €
Concurso Limitado	27	14 M €	19	41 M €
Concurso Público	1.152	198 M €	1.423	348 M €
Consulta Prévia	2.737	73 M €	3.734	126 M €
<b>Total</b>	<b>10.452</b>	<b>498 M €</b>	<b>13.080</b>	<b>764 M €</b>

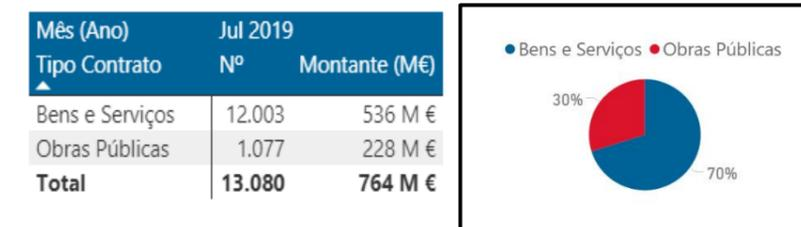
**2.2. Tipo de procedimento (comparação homóloga)**

Mês (Ano)	Jul 2018		Jul 2019	
Tipo de Procedimento	Nº	Montante (M€)	Nº	Montante (M€)
Acordo-Quadro	1.212	86 M €	1.513	102 M €
Ajuste Direto	6.435	186 M €	6.391	148 M €
Concurso Limitado	33	54 M €	19	41 M €
Concurso Público	1.025	314 M €	1.423	348 M €
Consulta Prévia	2.639	81 M €	3.734	126 M €
<b>Total</b>	<b>11.344</b>	<b>721 M €</b>	<b>13.080</b>	<b>764 M €</b>

**2.3. Contratos publicados entre janeiro de 2017 e julho de 2019**



**3 – Aquisição por tipo de contrato:**  
(Fonte: Portal BASE)



**3.1. Tipo de contrato (comparação com mês anterior)**

Mês (Ano)	Jun 2019		Jul 2019	
Tipo Contrato	Nº	Montante (M€)	Nº	Montante (M€)
Bens e Serviços	9.669	358 M €	12.003	536 M €
Obras Públicas	783	140 M €	1.077	228 M €
<b>Total</b>	<b>10.452</b>	<b>498 M €</b>	<b>13.080</b>	<b>764 M €</b>

**3.2. Tipo de contrato (comparação homóloga)**

Mês (Ano)	Jul 2018		Jul 2019	
Tipo Contrato	Nº	Montante (M€)	Nº	Montante (M€)
Bens e Serviços	10.351	459 M €	12.003	536 M €
Obras Públicas	993	261 M €	1.077	228 M €
<b>Total</b>	<b>11.344</b>	<b>721 M €</b>	<b>13.080</b>	<b>764 M €</b>

**Notas explicativas:**

Os dados apresentados foram extraídos da consulta ao Portal BASE, em 02.04.2019.  
Os dados relativos aos anúncios publicados em Diário da República apenas contemplam os procedimentos com publicidade (concurso público e concurso limitado por prévia qualificação).  
Os dados relativos a contratos englobam os publicados no Portal BASE durante o mês em análise, independentemente de terem sido celebrados nesse mês ou em meses anteriores.  
Os dados apresentados não englobam os ajustes diretos simplificados nem a contratação excluída da Parte II do Código dos Contratos Públicos.  
Os gráficos foram colocados a partir do [Dashboard Síntese Mensal da Contratação Pública](#) do Power BI com o produto Power BI Tiles Pro Desktop.